kurzinfosion #2

PRÜFEN – RUFEN – DRÜCKEN – STROM
Reanimation Erwachsene - Basic Life Support

Ansprechen

Auf Sicherheit achten

Ist alles in Ordnung?

Keine Reaktion?

Prüfen (max. 10 Sekunden)

Atemweg freimachen
Kopf überstrecken

Sehen
Hören
Fühlen

Fehlende oder nicht normale Atmung?

AED

Defi / Notfallwagen Holen lassen

NOTFALL
Telefon 5555

Thoraxkompressionen

Thoraxkompressionen 30 : 2 Beatmungsversuche

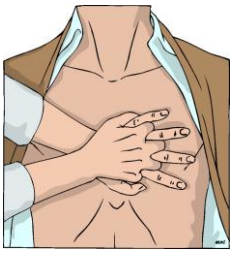

Druckpunkt
Thoraxmitte

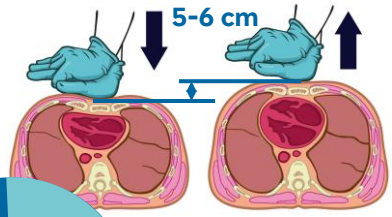

100-120

Vollständig entlasten, Pausen vermeiden

Beatmung

Beutel-Masken-Beatmung

Zur Optimierung Guedel erwägen

Atemwegsicherung ggf. im Verlauf eskalieren
z.B. Larynxmaske / Intubation

Rhythmusanalyse

Schockbarer Rhythmus

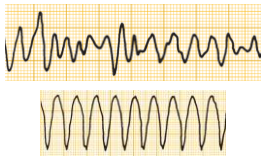

Frühzeitige
DEFIBRILLATION

Nicht Schockbarer Rhythmus

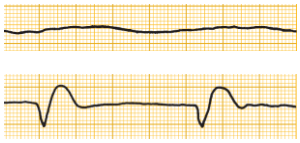

Frühzeitige ADRENALIN-Gabe
Wiederholung alle 3-5 Minuten

Quellen und weiterführende Literatur
European Resuscitation Council Guidelines 2021:Basic Life Support
ERC Guidelines for Resuscitation 2010 (Bilder)
Böhmer et al.,Taschenatlas Rettungsdienst, 11. Auflage, Böhmer & Mundloch Verlag Mainz 2020

© 2024 Kahlenbach (Klinik für Anästhesiologie und Intensivtherapie), 15.09.2024

Wir freuen uns auf Ihre Mitarbeit. Senden Sie Anmerkungen und Beitragsideen gern an jan.kahlenbach@srh.de